

トップ画面



推奨ブラウザは以下の通りとなります
 【Windows】 Google Chrome(最新版)
 【Mac OS】 Safari(最新版) / Google Chrome(最新版)

現地開催を行ったプログラム
が日程表で表示されます

すべてのプログラムが
表示されます。

 <p>ライブ配信日程表 タイムテーブルからライブ配信プログラムを 視聴</p>	 <p>すべてのプログラム プログラム情報を一覧で確認・視聴</p>	 <p>共催セミナー 共催セミナーを一覧で確認・視聴</p>
 <p>各種講習会 専門医制度講習会、診断修正・オル ソ、年間多次読解講習会を視聴</p>	 <p>演者一覧 著者インデックスから関連プログラ ムを検索</p>	 <p>学術展示 学術展示情報を一覧で確認・視聴</p>
 <p>My Abstracts オリジナル電子抄録集の生成</p>	 <p>インストラクション コース</p>	 <p>検 索</p>
 <p>マイリスト 気になるプログラム・演者をお気に 入り登録</p>	 <p>各種ご案内</p>	 <p>My Schedule オリジナルカレンダーの生成・確 認・編集</p>

日程表から選ぶ

開催日を選択

視聴したいプログラムをクリックしてください。

第75回日本臨床眼科学会
The 75th Annual Congress of Japan Clinical Ophthalmology

MICEnavi® PAT.4663033

Program and Proceedings

2021-10-28 2021-10-29 2021-10-30 2021-10-31

OFF

詳細検索

ライブ配信日程表

すべてのプログラム

共催セミナー

各種講習会

インストラクションコース

インストラクションコース
ハンドアウト

学術展示

人名索引

マイリスト

My Schedule

	7:00	8:00	9:00	10:00	11:00	12:00	13:00	14:00	15:00
第1会場 サンパレス 2F 大ホール			09:00 シンポジウム 9 加齢黄斑変性～診断と治療アップデート (多施設研究を中心に) Update on diagnosis ...		10:50 招待講演 1 Precision Medicine and E...	11:40 特別講演 2 社会・病因と結膜 炎の病態解明	12:50 ランチョンセミナー 12 共に学ぼう！AMD治療 のUpdate 【共催：ノバルティス ファーマ株式会社】		14:10 7 セッション シンポジウム 10 社会における「科」へポストコロ 時代の眼科診療 Ophthalmology in our soci...
第2会場 サンパレス 2F パレスルーム		07:40 モーニングセミナー 1 社会における網膜診療 【共催：ノバルティス ファーマ株式会社】	09:00 インストラクションコース 17<90 分コース> 臨床倫理問題を様々な角度から考 える。シリーズ(9) COVID19と...		10:50 招待講演 1 中継※現地のみ	11:40 特別講演 2 中継※現地のみ	12:50 ランチョンセミナー 13 検証！白内障手術関連運 プロダクト 【共催：HOYA株式会 社、ニッセイファーマ株式会社】		14:10 インストラクションコース 18< 分コース> 多焦点IOLアップデート2021
第3会場 国際会議場 3F メインホール			09:00 インストラクションコース 20<90 分コース> 角膜内皮移植術 (DSAEK/DMEK) アップデート		10:50 招待講演 1 中継※現地のみ	11:40 特別講演 2 中継※現地のみ	12:50 ランチョンセミナー 14 Vision Academyから の診療ベストプラク ティス 【共催：バイエル薬品 株式会社】		14:10 インストラクションコース 21< 分コース> 近視を診るということ
第4会場 国際会議場 2F 201+202			09:00 シンポジウム 12 最新の光波長の考え方 Eye-opening Perspectives on Light Wave...				12:50 ランチョンセミナー 15 エキスパートから学ぶ 日常診療に潜む診断・ 治療の落とし穴 【共催：武田薬品工業株式 会社】		14:10 シンポジウム 13 後期緑内障の診療・治療って ませんか？ How can I manage patients with...
第5会場 国際会議場 2F 203		07:40 モーニングセミナー 2 その症例、トータル IOLの適応では？ 【共催：HOYA株式会 社、メディカル事業部】	09:00 一般講演 34 網膜硝子体手術 1 Vitreoretinal Surgery 1				12:50 ランチョンセミナー 16 もっとスマートに 遠 近両用SCL 【共催：ポシュロム・ ジェンズ株式会社】		14:10 一般講演 35 パキコロイド Pachichoroid

すべてのプログラムから選ぶ

ここで、視聴したいプログラムを選択出来ます。

第75回日本臨床眼科学会
The 75th Annual Congress of Japan Clinical Ophthalmology

MICEnavi PAT.4663033
Program and Proceedings

検索テキストを入力

詳細検索

ライブ配信日程表

すべてのプログラム

共催セミナー

各種講習会

インストラクションコース

インストラクションコース
ハンドアウト

学術展示

人名索引

マイリスト

My Schedule

My Abstracts

各種ご案内

視聴状況

学術プログラムアンケート

WEB閲覧用IDをログアウト

1-50 件 / 296 件中
1 2 3 ... 6 >

--配信方式-- --発表形式-- --分野-- --開催日-- --会場-- --インストラク-- クリア

	開催日時	会場
オンデマンド 配信準備中 配信開始 2021年11月22日(月) 12:00	特別講演 1 加齢黄斑変性の治療：よりよいQuality of Lifeを目指して Treatment of age-related macular degeneration for better Quality of Life	2021-10-30 11:40 - 12:30 第1会場 ...
オンデマンド 配信準備中 配信開始 2021年11月22日(月) 12:00	特別講演 2 社会・病因と結膜炎の病態解明	2021-10-29 11:40 - 12:30 第1会場 ...
オンデマンド 配信準備中 配信開始 2021年11月22日(月) 12:00	招待講演 1 Precision Medicine and Endophenotypes of uveitis to direct therapies for uveitis	2021-10-29 10:50 - 11:40 第1会場 ...
オンデマンド 配信準備中 配信開始 2021年11月22日(月) 12:00	招待講演 2 複眼的にものを見る 一事物決定における、日本の課題— Decision Making by Compound Thinking-Significance of Regulatory Science-	2021-10-30 10:50 - 11:40 第1会場 ...
オンデマンド 配信準備中	シンポジウム 1 目の痛みのサイエンス New Topics of Ocular Pain	2021-10-28 09:00 - 10:30 第1会場 ...

検索テキストを入力



詳細検索

ライブ配信日程表

すべてのプログラム

共催セミナー

各種講習会

インストラクションコース

インストラクションコース
ハンドアウト

学術展示

人名索引

マイリスト

My Schedule

My Abstracts

各種ご案内

視察状況

学術プログラムアンケート

WEB閲覧用IDをログアウト

ここをクリックすると
動画が再生されます。



オンデマンド
配信準備中

配信開始
2021年11月22日(月) 12:00

目の痛みサイエンス

New Insight of Ocular Pain

2021-10-28 09:00 - 10:30 第1会場 | 福岡サンパレス 2F 大ホール

[オーガナイザー] 毛塚 剛司 (毛塚眼科医院)

[オーガナイザー] 山田 昌和 (杏林大)

オーガナイザーの言葉

眼科受診動機として眼痛はよくある愁訴であり、異物感や違和感を含めるとかなりの割合になる。痛みは計測できないため、臨床所見や検査所見から推測することになるが、自覚症状と他覚所見が乖離して解釈に窮することも少なくない。ここでは眼科領域で遭遇する眼痛のうち、代表的なものを取りあげ、神経障害性疼痛や心因性疼痛を含めて痛みに関する知識や理解のアップデートの機会としたい。

原直人先生には、光過敏応答と中枢性感作からみた片頭痛の病態について解説していただく。片頭痛患者は緑色光が最も不快閾値が高く、青色光が最も低いことから、短波長を選択的にカットした遮光眼鏡やフィルターが片頭痛予防に有効であることを紹介していただく。山上明子先生には、疼痛や羞明をきたす疾患の診断までのアプローチと原因のわからない疼痛・羞明に対する治療について、眼瞼痙攣などを例に挙げて神経眼科の立場から解説していただく。田川先生には、ドライアイにおける具体的な検査法を交えながら神経の感受性変化、ドライアイを慢性眼痛として捉えることによる新たな治療のアプローチ、さらには中枢感作の鑑別疾患を慎重に吟味する必要性についてお話していただく予定である。皮膚科の渡辺大輔先生には、帯状疱疹の痛みの病態について解説した上で、日本人におけるデータを含めた帯状疱疹後神経痛の疫学、危険因子やQOLとの関連、また痛みの性状に応じた治療薬の選択についても言及していただく予定である。これらの講演が、明日の診療に大いに役立つことに期待する次第である。

【10月28日(木) 対象：日本眼科専門医制度 単位取得について】

本プログラムは次の期間のみ対象：

<現地聴講> 3単位

<ライブ配信視聴：10月28日(木) 8:00~17:20> 3単位

<オンデマンド配信視聴：11月22日(月) 12:00~12月22日(水) 17:00> 3単位

日本眼科専門医制度 単位取得について詳細はこちら

演題名をクリックすると
抄録が閲覧出来ます。

木-SP01-1

片頭痛：light-induced headache の機作と中枢・辺縁系感作

[演者] 原 直人:1

1:国際医療福祉大

木-SP01-2

施設眼科医に於ける疼痛・羞明の鑑別診断と治療

ログイン画面 初回のみWEB視聴IDの入力が必要です。

「WEB開催視聴用ID」を入力してください。

WEB開催視聴用IDは“ca”から始まる10桁の番号です。

WEB開催視聴用IDは以下でご確認ください。

【既に参加登録がお済の方】

参加登録サイト[マイページ](#)にログインいただき、ご確認ください。

【参加登録がお済でない方】

[オンライン参加登録](#)をお願いいたします。

📄 サイトご利用の注意

本サイトを利用することで「サイトご利用の注意」を理解し、同意したものとみなされます。

☐ 同意する

WEB開催視聴用IDの入力

WEB開催視聴用IDは“ca”から始まる10桁の番号です。

WEB開催視聴用IDを入力

WEB開催視聴用IDは“ca”から始まる10桁の番号です。

WEB開催視聴用IDは以下でご確認ください。

【既に参加登録がお済の方】

参加登録サイトマイページにログインいただき、ご確認ください。

【参加登録がお済でない方】

[オンライン参加登録](#)をお願いいたします。

サイトご利用の注意

本サイトを利用することで「サイトご利用の注意」を理解し、同意したものとみなされます。

☒ 同意する

WEB開催視聴用IDの入力

WEB開催視聴用IDは“ca”から始まる10桁の番号です。

ここをクリック

>ログイン

演者への質問投稿

ご発表の演者にMICEnavi（アプリ版、Web版）から質問を投稿することができます。

※ 誹謗中傷を含む投稿は一切禁止します。質問・コメントの内容は事務局側で記録を残しています。

※ **本機能のご利用はMICEnaviアカウントでのログインが必要になります。**

質問投稿をするには、
ここをクリックしてください。

第75回日本臨床眼科学会
The 75th Annual Congress of Japan Clinical Ophthalmology

MICEnavi® PAT.4663033
Program and Proceedings

< 前へ戻る

検索テキストを入力 🔍
詳細検索 ▾

ライブ配信日程表
すべてのプログラム
共催セミナー
各種講習会
インストラクションコース
インストラクションコース
ハンドアウト
学術展示
人名索引
マイリスト
My Schedule
My Abstracts
各種ご案内

MICEnaviにログイン A A A

質問を投稿 > セッションPDFを生成 > 印刷

セッション

< 前のセッション 次のセッション >

現地開催+ライブ配信+オンデマンド配信 / シンポジウム
シンポジウム 1
目の痛みのサイエンス
New Insight of Ocular Pain
2021-10-28 09:00 - 10:30 第1会場 | 福岡サンパレス 2F 大ホール
[オーガナイザー] 毛塚 剛司 (毛塚眼科医院)
[オーガナイザー] 山田 昌和 (杏林大)

配信開始
2021年11月22日(月) 12:00


オーガナイザーの言葉

眼科受診動機として眼痛はよくある愁訴であり、異物感や違和感を含めるとかなりの割合になる。痛みは計測できないため、臨床所見や検査所見から推測することになるが、自覚症状と他覚所見が乖離して解釈に窮することもある。ここでは眼科領域で遭遇する眼痛のうち、代表的なものを取りあげ、神経障害性疼痛や心因性疼痛を含めて痛みに関する知識や理解のアップデートの機会としたい。

原直人先生には、光過敏応答と中枢性感作からみた片頭痛の病態について解説していただく。片頭痛患者は緑色光が最も不快傾向が高く、青色光が最も低いことから、短波長を選択的にカットした遮光眼鏡やフィルターが片頭痛予防に有効であることを紹介していただく。山上明子先生には、疼痛や羞明をきたす疾患の診断までのアプローチと原因のわからない疼痛・羞明に対する治療について、眼瞼痙攣などを例に挙げて神経眼科の立場から解説していただく。田川先生には、ドライアイにおける具体的な検査法を交えながら神経の感受性変化、ドライアイを慢性眼痛として捉えることによる新たな治療のアプローチ、さらには中枢感作の鑑別疾患を慎重に吟味する必要性についてお話していただく予定である。皮膚科の渡辺大輔先生には、帯状疱疹の痛みの病態について解説した上で、日本人におけるデータを含めた帯状疱疹後神経痛の疫学、危険因子やQOLとの関連、また痛みの性状に応じた治療薬の選択についても言及していただく予定である。これらの講演が、明日の診療に大いに役立つことに期待する次第である。

【10月28日（木）対象：日本眼科専門医制度 単位取得について】
本プログラムは次の期間のみ対象：
< 現地聴講 > 3単位

質問投稿をするには、MICEnaviにログインする必要があります。




第75回日本臨床眼科学会


The 75th Annual Congress of Japan Clinical Ophthalmology


MICEnavi[®] PAT.4663033


Program and Proceedings





詳細検索 ▾


 ライブ配信日程表


 すべてのプログラム


 共催セミナー


 各種講習会


 インストラクションコース


 インストラクションコース
ハンドアウト

 学術展示


 人名索引

 マイリスト

 My Schedule


 My Abstracts

MICEnaviアカウントでログインいただくことで便利 な機能がご利用いただけます。




気になるプログラムを お気に入り登録

各画面の「マイリストに登録」ボタンを押すことで、お気に入り登録することができます。
登録された情報は「マイリスト」にまとめて表示されます。




気づいたことは すぐノートに登録

各画面の「ノート」ボタンよりノートを登録することができます。
登録されたノートは「マイリスト」にまとめて表示され、またダウンロードが可能です。




デバイス間で同期

複数のデバイス間でブックマーク、ノート、閲覧状況等の情報を同期することができます。




自身の行動スケジュール をカンタン組み立て

ブックマークしたプログラムはスケジュール機能にエクスポートされ、自身のMy Scheduleが自動で組み立てられます。



自分だけのオリジナル 抄録集をいつでも生成

ブックマークしたプログラムのみを収録した電子抄録集 My Abstractを何度でも生成できます。




演者にいつでも 質問投稿

演者への質問投稿・演者からの回答をオンラインで行うことができます。

MICEnaviアカウントでログイン

MICEnaviアカウントを入力し、ログインしてください。
参加登録等のご登録情報とは異なりますのでご注意ください。

> ログイン

 [パスワードを忘れた場合](#)

または

> MICEnaviアカウントを作成

すでにMICEnaviアカウント
をお持ちの方は、こちらから。

MICEnaviアカウント
を新規で作成する方は、こちらから。